



AFFECTATION

Le mode d'attribution par RESSOURCE



Pour suivre au mieux les informations suivantes, il est conseillé d'avoir préalablement lu les fiches :

- 1- Le responsable d'affectation,
- 2-1- Les fondamentaux : le peuplement de la console d'affectation,
- 2-2- Les fondamentaux : Types d'abonnement

Entrer par
ressource

Table des matières

1. Nouveautés 2021.....	1
2. Fonctionnalités	2
3. Principe général.....	2
4. Les compteurs d'exemplaires	5
5. Les filtres.....	6
6. Nouveauté de l'attribution en mode ressource	8
7. Compléments d'information	9

1. Nouveautés 2021

Rappel :

L'identifiant ARK est l'identifiant unique de tous les ressources numériques. Il est notamment utilisé dans leur adresse d'accès (URL). Son usage est à privilégier dans les tickets d'assistance par exemple.

Présentation des évolutions apparues avec la dernière mise à jour de la console d'affectation.



L'identifiant ark est affiché dès la page d'affichage de toutes les ressources.


NUMÉRIQUES

Accueil > Choix de la ressource

☐ Commence par

Rechercher


Votre sélection affiche : 47 résultat(s)



1.2.3. Dabell - BRNE - Allemand - Cycle 3

Identifiant : ark:/12133/Did782278090730


Editeur : DIDIER



Banque de ressources numériques pour l'école

Identifiant : ark:/21889/r43_313309115478

Editeur : Nathan



Banque de ressources numériques pour l'école

Identifiant : ark:/21889/r43_313309114789

Editeur : Nathan

0 Filtre(s) actifs

Unités

Restants

Suggérés

Attribués

Total

∞

0

3

∞

∞

0

1

∞

∞

0

3

∞

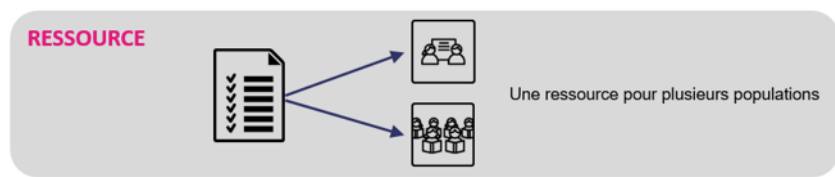
➡ Pour chacune des ressources, un rappel de toutes les informations est affiché avant de choisir la population à laquelle l'attribuer, avec notamment :

- Un rappel de l'identifiant ark.
- Le nom de la mère de famille associée.
- L'éditeur et le distributeur.
- Une description.

➡ Lors de l'attribution finale de la ressource, un rappel est affiché pour inciter à vérifier l'attribution éventuelle d'une mère de famille.

2. Fonctionnalités

Le mode d'attribution par ressource permet d'attribuer une même ressource numérique pour l'école à plusieurs populations en même temps.



Ce mode d'attribution est conseillé pour :

- Visualiser et attribuer les exemplaires numériques pour chaque ressource.
- Attribuer des exemplaires numériques à plusieurs catégories de population en une seule sélection.
- Visualiser l'ensemble des ressources dont dispose l'établissement.

3. Principe général

Après l'accès à la console d'affectation (depuis le médiacentre), cliquer sur le bouton rose **Entrer par ressource**. La console d'affectation s'ouvre sur une page rassemblant l'ensemble des ressources distribuées à l'établissement par les différents éditeurs.



Si l'**abonnement** à cette ressource est de **type individuel**,

Choisir la population cible : <ul style="list-style-type: none"> • élèves et groupes d'élèves • enseignants et groupes d'enseignants 	Choisissez la population : <div>élèves et groupes</div> <div>Enseignants, enseignants-documentalistes, autres personnels et groupes</div>
--	--

L'entrée **élèves** permet de choisir la ou les divisions (classes), le ou les groupes d'élèves, le ou les élèves à qui affecter la ressource choisie.

Divisions

Groupes

Élèves

L'entrée **enseignants** donne le choix parmi tous les enseignants, les groupes d'enseignants ou les enseignants documentalistes.

Groupes

Tous les enseignants

Autres personnels

Documentalistes

⚠ Les autres personnels ne sont actuellement pas synchronisés entre le GAR et l'ENT Kosmos. Aucun de ces personnels n'est actuellement visible.



Si l'**abonnement** à cette ressource est de type **établissement**, un seul onglet sera visible nommé Établissement. Seules les quatre publics cibles pourront être sélectionnés : l'ensemble des **élèves**, l'ensemble des **enseignants**, l'ensemble des **autres personnels** ou l'ensemble des **documentalistes**.

Établissement

Élèves

Enseignants

Autres personnels

Documentalistes



De la sélection de la cible à l'affectation de la ressource

Quel que soit la population choisie pour une ressource donnée, un groupe d'élèves ou d'enseignants, une division, les élèves ou les enseignants, la sélection se fait à l'aide d'un bouton poussoir à activer ou désactiver.

☐

☐

→

☒

☒

À la hauteur du descriptif de la ressource choisie (à gauche de la page affichée), un bouton permet d'attribuer la ressource à la population choisie.

GAR

LE GESTIONNAIRE D'ACCÈS AUX RESSOURCES NUMÉRIQUES

Accueil > Choix de la res

Geographie 3e - Cahiers de

Récapitulatif de l'ensemble de vos sélections

Sélectionnés 0

Totaux 72

Attribuer les exemplaires aux individus sélectionnés

☒

☒

⚠ Attention ! Cette opération est définitive.

Retour

Attribuer définitivement les exemplaires

Un bouton d'avertissement est ensuite affiché pour la validation de cette attribution. La population se voit affecter la ressource à hauteur du bouton poussoir.

Remarque :

Les éditeurs distribuent principalement des **abonnements transférables**. De ce fait, concernant le message d'avertissement, l'attribution reste réversible dans la plupart des cas. (cf fiche 6- Transférabilité-Désaffectation)



Affichage d'avertissement sur une ressource



En regard d'une ressource, certaines peuvent présenter un point d'exclamation pour appeler à la vigilance soit sur des suggestions (automatiques) d'attribution ou le nombre de licences disponibles.



• Des suggestions n'ont pu être proposées par manque de licences. Vous pouvez cependant attribuer des exemplaires aux individus repérables par ce point d'attention tant que le nombre de licences disponibles reste suffisant.

Ce point exclamation permet aussi d'alerter sur la date de fin de l'abonnement. Ce rappel peut être appuyé par un affichage complémentaire lors du choix de la ressource.

• Un des abonnements ne couvre pas la fin de l'année scolaire en cours

• Un des abonnements ne couvre pas la fin de l'année scolaire en cours



• Un des abonnements ne couvre pas la fin de l'année scolaire en cours (15/08/2020)

TABLEAU DES ABONNEMENTS							
Le nombre de licences concernées	L'identifiant de l'abonnement	Date de fin de validité de l'abonnement	La catégorie d'affectation de l'abonnement	Les publics cibles	Le nombre de licences par population	Nom de l'éditeur	Le libellé du DCR ayant créé
1	7279026-5653049	01/08/2020	transférable	ELV;ENS;DOC	Globale : 72		Éditions

Continuer

Rappel :

Dans le cadre de la gestion des ressources, le GAR fixe la fin de l'année scolaire au 15 août de chaque année en cours. Toute abonnement qui se termine avant cette date est considéré comme ne couvrant pas la fin de l'année scolaire.

4. Les compteurs d'exemplaires



Dès l'affichage de l'ensemble des ressources, sont affichés les nombres d'exemplaires

	Sélectionnés	Disponibles	Restants	Suggérés	Attribués	Total
 Géographie 3e - C...				0		72

Dans l'exemple du manuel de géographie, 72 abonnements ou licences ont été distribués dont 37 ont été affectées.

La différence (35) est disponible dont 10 font l'objet d'une sélection. Il en reste donc 25 sélectionnables.



ATTRIBUÉS

37

Nombre d'abonnements affecté aux différentes populations

TOTAL

72

Nombre d'abonnements distribué par l'éditeur pour cette ressource (nombre commandé par l'établissement)

DISPONIBLES

35

Nombre d'abonnements encore disponibles à l'affectation.



Après la sélection d'une ressource, un compteur spécifique reste toujours visible à gauche de la page.

Pour la ressource affichée sur la copie d'écran ci-dessous, **3 individus sont sélectionnés**, il **reste donc 2 licences** à sélectionner sur les **5 disponibles**.

Récapitulatif de l'ensemble de vos sélections

Sélectionnés	3
Disponibles	5
Restants	2
Suggérés	0
Attribués	67
Total	72

Attribuer les exemplaires aux individus sélectionnés

Commence par Rechercher

Votre recherche affiche : 29 résultats

Tout sélectionner Sélectionner les suggestions

o Filtre(s) actif(s)

Groupes Tous les enseignants Documentalistes

Sélectionné

Au total, 72 abonnements ont été livrés dans cet établissement, **67 licences ont été attribuées**, **5 restent disponibles**.

Après attribution définitive des exemplaires, le compteur serait modifié de cette façon :

Au total, **72 abonnements** ont été livrés dans cet établissement, **70 licences ont été attribuées**, **2 restent disponibles**. (et 0 sélectionnés)

	Sélectionnés	Disponibles	Restants	Suggérés	Attribués	Total
				0	70	72

5. Les filtres

Sur chaque écran, des filtres permettent aux responsables d'affectation de trier et retrouver facilement les informations qu'ils recherchent. Ces filtres sont contextuels, c'est-à-dire qu'ils évoluent à chaque nouvelle page, pour s'adapter aux besoins du responsable d'affectation lors de la procédure d'attribution des exemplaires numériques.



Filtre affiché sur la page listant l'ensemble des ressources

Accueil > Choix de la ressource

☐ Commence par

0 Filtre(s) actifs

Public cible :
☐ Elève
☐ Enseignant
☐ Documentaliste

Type de ressource :
☐ ressources d'entraînement et d...
☐ ressources de référence, dictio...
☐ ressources documentaires et d...
☐ manuels numériques
☐ ressources d'enseignement m...
☐ ressources d'orientation

Formation :
☐ 15-18 ans
☐ 1ERPRO
☐ 1re générale et technologique
☐ 1re STI2D
☐ 1STD2A13403
☐ 2BTS2
☐ 2CT

Matières :
☐ ANGLAIS
☐ arts du cirque (enseignement...
☐ arts du cirque (enseignement...
☐ arts plastiques (enseignement...
☐ BCHBL
☐ BECOA
☐ biologie et physiopathologie h...

Autres filtres :
☐ Point d'attention
☐ Nouvel abonnement
☐ Suggestion

Appliquer les filtres Réinitialiser les filtres

Le **public cible** : Les catégories de population selon les informations fournies par les abonnements.

Le **type d'abonnement** : Individuel ou établissement. Ils influent sur la catégorie de population concernée et le nombre d'exemplaires numériques disponibles. (Limité ou illimité)

Le **type de ressource** : Dictionnaires et encyclopédies, de manuels numériques, de ressources d'enseignement multimédia, de ressources de production pédagogique (BRNE), de ressources d'entraînement et d'accompagnement scolaire ; de ressources d'orientation et de ressources de documentation (Presse...).

Les modules élémentaires de **formation** : MEF correspondant aux niveaux d'étude des élèves, selon les données transmises par les fournisseurs de ressources.

Les **matières** : Elles correspondent aux thèmes abordés dans les ressources et sont tirées des données fournies par les fournisseurs de ressources.

Les **points d'attention** ou points d'exclamation : Ressource requérant une attention particulière, telle que l'arrivée d'un nouvel élève ou d'un nouvel enseignant dans l'établissement, ou une suggestion impossible suite à un manque d'exemplaire numérique ...

Le **nouvel abonnement** : Toute nouvelle ressource qui n'a jamais été attribuée à un utilisateur.

La **suggestion** : Présélection à titre indicatif des utilisateurs pouvant être intéressés par la ressource, leurs niveaux d'enseignement et disciplines étant cohérents avec ceux indiqués par l'éditeur pour la ressource. Un tampon Suggestion apparaît en face des noms des utilisateurs concernés



Filtre apparaissant après sélection d'une ressource et le choix d'une population

The screenshot shows the 'Gestion des exemplaires numériques' interface. On the left, there's a sidebar with a 'Banque de ressources - Na...' header and a 'Récapitulatif de l'ensemble de vos sélections' section. This section lists: Sélectionnés (0), Disponibles (∞), Restants (∞), Suggérés (71), Attribués (3), and Total (∞). Below this is a button 'Attribuer les exemplaires'. The main area has a breadcrumb trail: Accueil > Choix de la ressource > Choix de la population > Sélection des individus. There are tabs for 'Divisions', 'Groupes', and 'Élèves'. A search bar 'Commence par Rechercher' is present. The filter section is divided into three columns: 'Niveau / Formation' (3EME, 4EME, 5EME, 6EME, 6EME BILANGUE), 'Matière / Enseignement' (ACCOMPAGNEMENT, ALLEMAND LV1, ALLEMAND LV2, ANGLAIS LV1, ANGLAIS LV2, ARTS PLASTIQUES, etc.), and 'Autres filtres :'. The 'État de sélection' column has checkboxes for 'Point d'attention', 'Attribué', 'Non attribué', 'Retire', and 'Sélectionné'. At the bottom right, there are buttons 'Appliquer les filtres' and 'Réinitialiser les filtres'.

Niveau / Formation : Les modules élémentaires de formation correspondent aux niveaux d'étude des élèves. Ils proviennent des informations fournies par l'ENT.

Matières / enseignement : Les matières correspondent aux disciplines enseignées par les enseignants. Elles proviennent des informations fournies par l'ENT.

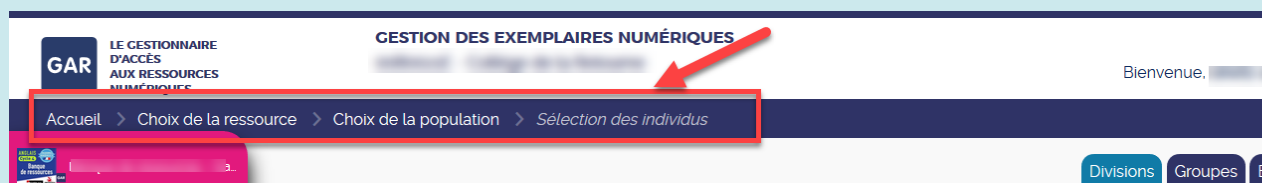
Les **points d'attention** ou points d'exclamation : Ressource requérant une attention particulière.

États de sélection : Ils permettent de trier les individus ou groupes concernés par la ressource.

1. « Attribué » concerne les individus ou groupes ayant déjà des exemplaires numériques de la ressource.
2. « Désélectionné » concerne tous les individus ou groupes qui ne sont pas sélectionnés.
3. « Retiré » concerne tous les individus ou groupes à qui le responsable d'affectation a retiré des exemplaires numériques.
4. « Sélectionné » concerne tous les individus ou groupes qui sont sélectionnés.

Le fil d'Ariane

Sur chaque page consultée, le **fil d'Ariane** permet de revenir à l'étape précédente pour modifier le choix de sélection.



6. Nouveauté de l'attribution en mode ressource

Une nouvelle fonctionnalité permet d'attribuer plus facilement les ressources avec un abonnement de type individuel.

1 – Après avoir repéré la ressource incomplètement attribuée

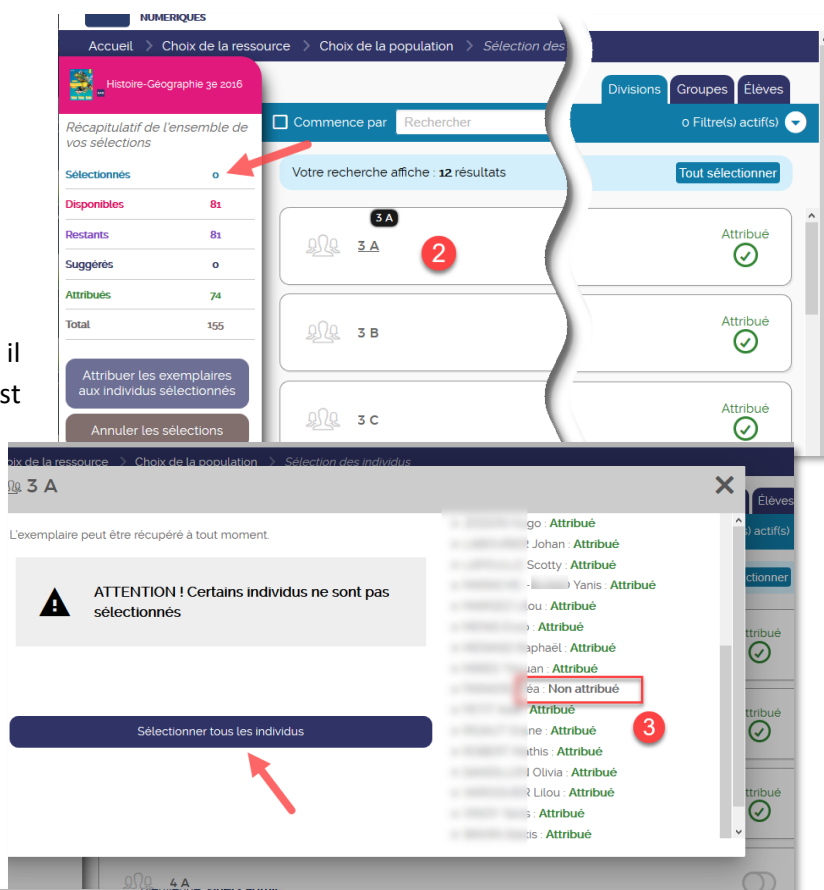


Sélectionner la population des élèves et choisir la classe dans laquelle faire une ou plusieurs attributions complémentaires.

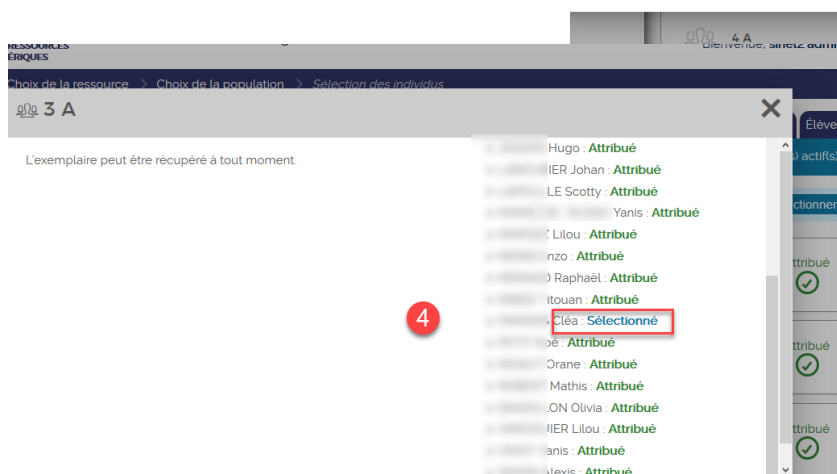
Le compteur de sélection est alors à 0.

2- Choisir une division (La 3A dans cet exemple)

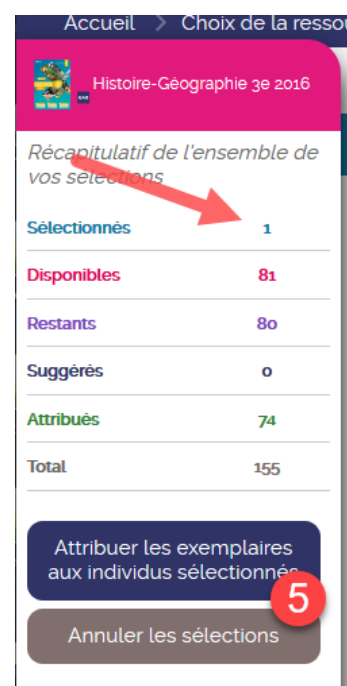
3 - L'effectif de cette classe est affiché et il est possible de repérer que cette ressource n'est pas attribuée à un ou plusieurs élèves. Cliquer ensuite sur le bouton *Sélectionner tous les individus* ce qui sélectionnera tous les élèves avec le statut **Non attribué**.



4 – Le statut de ou des élèves se change en Sélectionné. Le compteur de ressources sélectionné est incrémenté du nombre d'élèves sélectionnés (ici : un)



5 – Il reste à attribuer définitivement les ressources sélectionnées.



7. Compléments d'information

<p>Le site du GAR</p> <p>https://gar.education.fr/etablissements-et-ecoles/</p>	
<p>3-1 Le mode d'attribution par ressource</p> <p>https://dane.ac-reims.fr/images/piloter/pilotage-academique/id295/guide-utilisateur/3-1_Le_mode_dattribution_par_ressource.pdf</p>	
<p>3-2 Attribuer des exemplaires numériques (attribution par ressources)</p> <p>https://dane.ac-reims.fr/images/piloter/pilotage-academique/id295/guide-utilisateur/3-2_Attribuer_des_exemplaires_numeriques_attribution_par_ressources.pdf</p>	
<p>3-3 Les filtres (attribution par ressource)</p> <p>https://dane.ac-reims.fr/images/piloter/pilotage-academique/id295/guide-utilisateur/3-3_Les_filtres_attribution_par_ressource.pdf</p>	
<p>2-4 Les compteurs d'exemplaires et de ressources</p> <p>https://dane.ac-reims.fr/images/piloter/pilotage-academique/id295/guide-utilisateur/2-4_Les_compteurs_dexemplaires_et_de_ressources.pdf</p>	
<p>Carte mentale de ressources numériques accessibles via le MÉDIACENTRE (Affectation dans le GAR)</p> <p>https://dane.ac-reims.fr/index.php/le-gar-gestionnaire-d-acces-aux-ressources/item/185-ressources-numeriques-accessibles-via-le-mediacentre-affectation-dans-le-gar</p>	